

**Муниципальное бюджетное общеобразовательное учреждение**  
**«Светловская средняя общеобразовательная школа имени Анчина Н.Н.»**  
**Управление образования Администрации Чесменского муниципального района**  
**4572300 с. Светлое, ул. Пушкина, 25 тел. (8-351-69) 5-91-48**

ПРИКАЗ

30.03.2020

№ 35

О переходе МБОУ «Светловская  
СОШ имени Анчина Н.Н.»  
на электронную форму обучения с  
применением дистанционных  
образовательных технологий

На основании распоряжения Правительства Челябинской области от 18.03.2020 № 146-рп  
«О введении режима повышенной готовности»

ПРИКАЗЫВАЮ:

1. Перевести обучающихся 1-11 классов на электронную форму обучения с применением дистанционных образовательных технологий на время режима повышенной готовности.
2. Сформировать расписание занятий на каждый учебный день в соответствии с учебным планом по каждой дисциплине, предусматривая дифференциацию по классам и сокращение времени проведения урока до 30 минут;
3. Информировать обучающихся и их родителей о реализации образовательных программ или их частей с применением электронного обучения и дистанционных образовательных технологий (далее – дистанционное обучение), ознакомить том числе с расписанием занятий, графиком проведения текущего контроля и итогового контроля по учебным дисциплинам, консультациям;
4. Установить режим работы педагогических работников на период режима повышенной готовности в соответствии с учебной нагрузкой, планом методической и воспитательной работы школы на 2019-2020 учебный год.
5. Осуществлять ежедневный мониторинг фактически присутствующих в организации обучающихся, обучающихся с применением электронного обучения, дистанционных образовательных технологий и тех, кто по болезни временно не участвует в образовательном процессе (заболевшие обучающиеся). При необходимости допускается интеграция форм обучения, например, очного и электронного обучения с использованием дистанционных образовательных технологий.
6. Утвердить Инструктивные материалы для участников образовательных отношений с целью качественной организации обучения при помощи дистанционных образовательных технологий (Приложение 1)  
Учителям-предметникам:
7. Внести соответствующие корректировки в рабочие программы и (или) учебные планы в части форм обучения (лекция, онлайн консультация), технических средств обучения при реализации образовательных программ начального общего, основного общего, среднего общего образования;
8. Организовать проведение учебных занятий, консультаций, вебинаров на школьном портале или иной платформе (Учи.ру, РЭШ) с использованием различных электронных образовательных ресурсов (в приложении к настоящему приказу приводится пример организации урока в режиме видеоконференцсвязи с использованием платформы Скайп).

9. Подготовить перечень заданий и комментариев по изучению новой темы (Карта урока) в соответствии с календарно-тематическим планированием по всем учебным предметам, курсам учебного плана и расписанием уроков;
10. Обеспечить своевременное предоставление информации для размещения заданий в ГИС «Сетевой город»
11. Организовать систему проверки и оценивания выполненных домашних заданий
12. Обеспечить ведение учета результатов образовательного процесса в электронной форме, своевременно заполнять электронный журнал в соответствии с расписанием уроков.
13. Контроль за исполнением приказа оставляю за собой.

Директор



Л.А.Коломыцева

## Приложение 1.

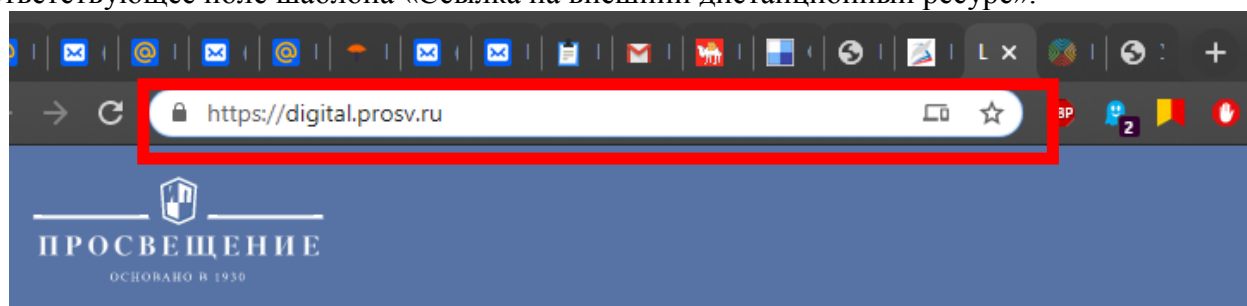
### **Инструкция для педагогических работников по составлению и размещению карты урока в период реализации электронного обучения с применением дистанционных технологий**

#### 1. Заполнение карты урока

##### 1.1 Шаблон карты урока

Тема урока	
План урока	
Материал учебника	
Задания на урок	
Ссылка на внешний дистанционный ресурс	
Домашнее задание	
Рекомендации	

1.2 Размещение ссылок в карте осуществляется следующим образом: в браузере (на примере GoogleChrome) копируется текст из адресной строки (начинается с <http://> или <https://>) и вставляется в соответствующее поле шаблона «Ссылка на внешний дистанционный ресурс».



Об ЭФУ



Пользователю

1.3 В карте урока следует указать, требует ли задание обязательной отправки (обратная связь).


#### 2. Размещение карты урока в АИС «СГО»



2.1 Перейти в журнал класса, выбрать «Домашняя работа». ВАЖНО: карта урока назначается на день проведения самого урока, несмотря на ее размещение в домашнем задании. Например, русский язык в 7 классе запланирован на понедельник 30.03. Значит, карта выкладывается в понедельник, 30.03, в раздел домашнего задания.

тема урока

4.3. Программирование развет

Ученики	Посеще- мость	Домашняя работа	
			Домашнее задание
1. Артемьев Матвей	▼	<input type="checkbox"/>	
2. Бабушкина Влада	▼	<input type="checkbox"/>	
3. Башмашинова Полина	▼	<input type="checkbox"/>	
4. Бобылева Ксения	▼	<input type="checkbox"/>	
5. Верemenko Матвей	▼	<input type="checkbox"/>	

Выполненные задания ученики должны отправить в письме учителю с пометкой класса (возможна отправка фото выполненной работы).

Общие рекомендации по организации консультирования обучающихся

Для консультирования обучающихся рекомендуется использовать мессенджеры (Viber, WhatsApp), социальные сети (ВКонтакте), электронную почту. Рекомендуется создать беседу, пригласив в нее обучающихся класса. Модератором не обязательно должен быть педагог, данную функцию можно возложить на ученика.

Для проведения аудиоконсультаций, помимо обычных индивидуальных звонков, возможно использование записи аудиосообщений в социальных сетях и мессенджерах.

Для проведения видеоконсультаций рекомендуется использование Skype, видеозвонки в мессенджерах, социальных сетях.

## Приложение 2.

### Инструкция для обучающихся по выполнению образовательной программы в период реализации электронного обучения с применением дистанционных технологий

Необходимое техническое обеспечение

- доступ в интернет
- собственный аккаунт в социальной сети «ВКонтакте»

#### 1. Режим работы на дистанционных платформах.

Рекомендации по изучению нового материала, задания, ссылки на внешние дистанционные ресурсы будут ежедневно размещаться на ГИС «Сетевой город», согласно учебному расписанию.

#### 2. Контроль освоения учебной программы.

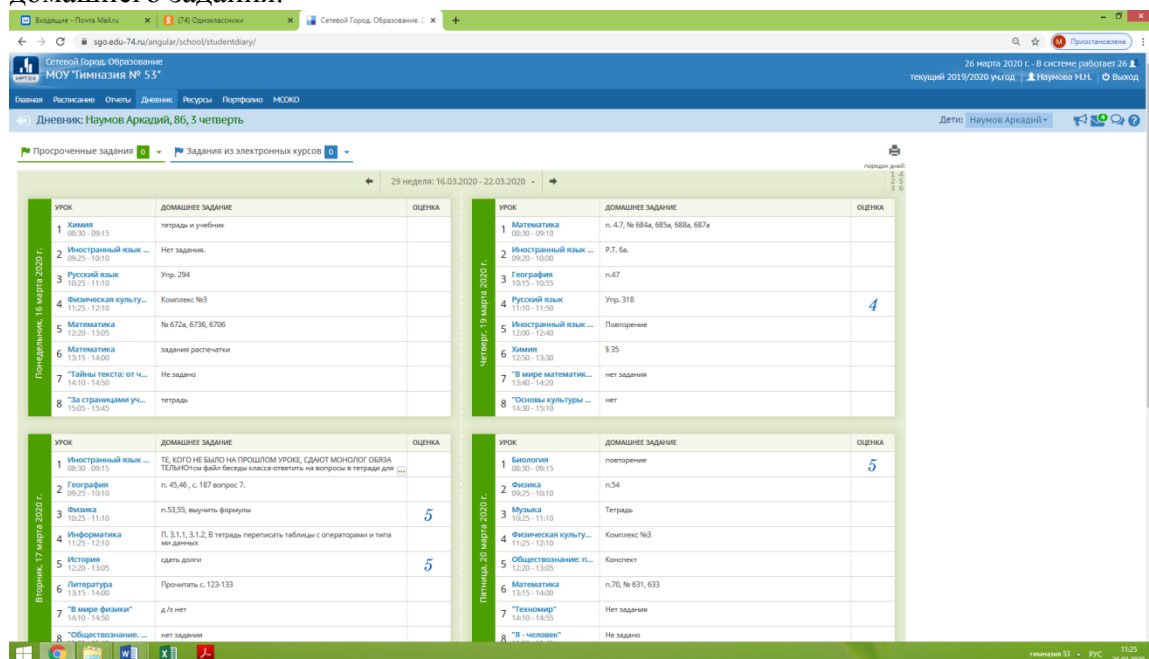
Задания по учебным предметам необходимо выполнять и отправлять для проверки в срок, указанный учителем. В случае невыполнения заданий в указанный срок, обучающийся получает неудовлетворительную оценку.

#### 3. Связь с преподавателем

Если у вас возникли вопросы по освоению нового материала или по выполнению заданий, обращаться за консультациями к учителю можно через мессенджеры (WhatsApp), социальные сети (ВКонтакте), электронную почту.

### Алгоритм работы в ГИС «Сетевой город» (дистанционное обучение)

1. Зайти под своим логином и паролем в ГИС «Сетевой город»
2. Перейти в «Дневник» и выбрать определенный урок для просмотра материалов и домашнего задания.



The screenshot displays the 'Сетевой город' (Network City) web interface, specifically the 'Дневник' (Diary) section for a student named Наумов Аркадий. The interface shows a grid of lessons and assignments for the week of 16.03.2020 to 22.03.2020. The lessons are organized by subject and time slot, with corresponding assignments and grades.

УРОК	ДОМАШНЕЕ ЗАДАНИЕ	ОЦЕНКА
1. Химия 08:30 - 09:15	тетрадь и учебник	
2. Иностранный язык ... 09:20 - 10:00	Нет задания.	
3. Русский язык 10:05 - 11:00	Упр. 294	
4. Физическая культу... 11:05 - 12:00	Комплекс №3	
5. Математика 12:00 - 13:05	№ 672а, 673б, 676	
6. Математика 13:15 - 14:00	задания расписание	
7. Таблицы текстов: от ч... 14:05 - 14:50	Нет задания	
8. За страницами уч... 15:05 - 15:45	тетрадь	

Понедельник, 16 марта 2020 г.

УРОК	ДОМАШНЕЕ ЗАДАНИЕ	ОЦЕНКА
1. Иностранный язык ... 08:30 - 09:15	ТЕ, КОГО НЕ БЫЛО НА ПРОШЛОМ УРОКЕ, СДАЮТ МОНОЛОГ ОБЯЗАТЕЛЬНО! Числительные. Составьте предложения по образцу.	
2. География 09:20 - 10:00	п. 45, 46, с. 187 вопросы 7.	
3. Физика 10:05 - 11:00	п. 53, 55, выучить формулы	5
4. Информатика 11:05 - 12:00	П. 3.1.1, 3.1.2, 8 тетрадь: переписать таблицы с операторами и типа данных	5
5. История 12:00 - 13:05	сдать долги	
6. Литература 13:15 - 14:00	Прочитать с. 123-133	
7. В мире физики 14:05 - 14:50	д/з нет	
8. Обществознание... 15:05 - 15:45	нет задания	

Вторник, 17 марта 2020 г.

УРОК	ДОМАШНЕЕ ЗАДАНИЕ	ОЦЕНКА
1. Математика 08:30 - 09:15	п. 4, 7, № 684а, 685а, 686а, 687а	
2. Иностранный язык ... 09:20 - 10:00	Р.Т. 6а.	
3. География 10:05 - 11:00	п. 47	
4. Русский язык 11:05 - 12:00	Упр. 318	4
5. Иностранный язык ... 12:00 - 12:40	Повторение	
6. Химия 12:50 - 13:30	§ 35	
7. В мире математики... 13:40 - 14:20	нет задания	
8. Основы культуры ... 14:30 - 15:15	нет	

Среда, 18 марта 2020 г.

УРОК	ДОМАШНЕЕ ЗАДАНИЕ	ОЦЕНКА
1. Биология 08:30 - 09:15	повторение	
2. Физика 09:20 - 10:00	п. 54	5
3. Музыка 10:05 - 11:00	Тетрадь	
4. Физическая культу... 11:05 - 12:00	Комплекс №3	
5. Обществознание: п... 12:00 - 13:05	Конспект	
6. Математика 13:15 - 14:00	п. 70, № 631, 633	
7. Техномир 14:05 - 14:55	Нет задания	
8. В - человек 15:05 - 15:45	Нет задания	

Пятница, 20 марта 2020 г.

3. В домашнем задании найдите и откройте прикрепленный файл «Карта урока», ознакомьтесь с планом урока, выполните предложенные задания. При необходимости

перейдите по ссылке на внешний дистанционный ресурс, следуйте рекомендациям учителя, изложенным в «Карте урока».

Карта урока

Тема урока	Правление Александра I
План урока	1. Внутренняя политика Александра I 2. Внешняя политика Александра I 3. ....
Материал учебника	П. 1 (пункт 1,2,3)
Задания на урок	П. 1, прочитать, ответить на вопросы после пар. Просмотреть презентацию (видеофрагмент, видеоурок) РТ № 12,13,14 Контурная карта стр. 12
Ссылка на внешний дистанционный ресурс	<a href="https://infourok.ru">https://infourok.ru</a>
Домашнее задание	П. 1, РТ № 17,18,19 Контурная карта (стр. 18)
Рекомендации	Выполненные задания отправить учителю в АИС «Сетевой город»

4. Задания, предложенные учителем следует выполнять в день проведения урока или специально установленные учителем сроки.
5. Выполненные задания необходимо отправить учителю – предметнику для оценивания (в прикрепленном файле)

### Приложение 3.

#### **Инструкция для родителей (законных представителей) на период реализации электронного обучения с применением дистанционных технологий**

1. Выбор родителями (законными представителями) обучающегося формы электронного обучения с применением дистанционных технологий по образовательным программам подтверждается наличием письменного заявления родителя (законного представителя).
2. Рекомендуется обеспечить ребенка необходимым для реализации электронного обучения оборудованием: компьютер (планшет, смартфон), выход в интернет.
3. Рекомендуется осуществлять ежедневный контроль за выполнением заданий обучающимися (согласно «Карте урока», расположенной в ГИС «Сетевой город» в прикрепленном файле к каждому уроку) и своевременной отправкой заданий учителю.
4. При необходимости получения консультации учителя-предметника или классного руководителя можно воспользоваться мессенджерами ( WhatsApp), социальной сетью (ВКонтакте), электронной почтой.